

2022

# Instructivo Asociación de Patente

## TABLA DE CONTENIDO

INSTRUCTIVO ASOCIACIÓN DE PATENTE.....	2
❖ CONSULTA DEL TURNO.....	3
❖ ASOCIAR PATENTE .....	4
❖ MODIFICAR PATENTE .....	5
❖ AUTENTICACIÓN.....	7
✓ Con el token enviado por mail al momento de la coordinación (mail del usuario que sacó el turno).....	7
✓ Con el usuario y contraseña del usuario que realizó la coordinación.....	8
❖ CONFIRMACIÓN DE LA ASOCIACIÓN / MODIFICACIÓN DE LA PATENTE.....	9

### IMPORTANTE:

- Se recuerda que **todos los camiones de importación** deben ir al ZAP (Zona Apoyo Portuario), para que posteriormente ingresen a la Terminal.
- Se deberá presentar, sin excepción, el gate pass firmado por Aduana, para realizar la Salida Malvina.

## INSTRUCTIVO ASOCIACIÓN DE PATENTE

Para asociar la patente al contenedor utilizamos una nueva aplicación 'Asociación de patente' que usted puede acceder desde la página web [www.trp.com.ar](http://www.trp.com.ar) (Servicios Online) .

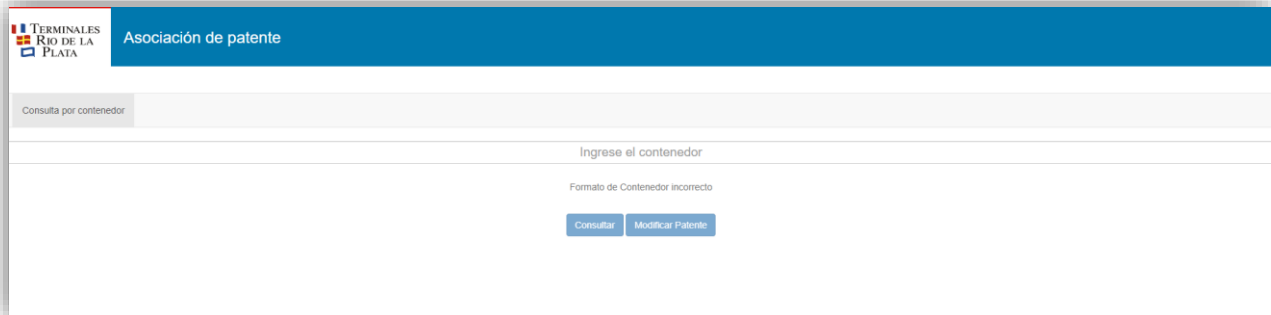
The screenshot shows the DP WORLD Buenos Aires website. The header includes the DP WORLD logo, navigation links (la empresa, cronogramas, información útil, servicios online), and a search bar. The main banner features the text 'Enterate NOVEDADES DE LA TERMINAL' and 'Bienvenidos a Terminales Río de la Plata'. Below the banner, there are three columns of content:

- Accesos rápidos:** Tipo de cambio vigente al día 18/08/17: \$45.7, Más información», Cronogramas de arribos de buques y límites para la recepción de contenedores. Ver Cronogramas », Estructura Tarifaria. Ver Tarifarios ».
- Información al Cliente:** Corrección - Feriado 9 de Julio, Pagos en TRP, Ver todas las noticias », Contacto Administración General de Puertos, Acceder a Reclamos ».
- Servicios Online:** Instructivos, **Asociación de Patente** (highlighted with a red box and a red arrow pointing to it), Acceder al sistema », Coordinación Impto, Acceder al sistema », Devolución de Vacíos.

Como podrán verificar, no se necesita validación de usuario/clave para ingresar a la aplicación, dicha validación se solicitará a la hora de realizar la asociación y/o modificación como se explicará más adelante.

## ❖ Consulta del turno

Al iniciar la aplicación se solicita el contenedor para consultar el turno del contenedor a asociar/modificar la patente.



TERMINALES RIO DE LA PLATA

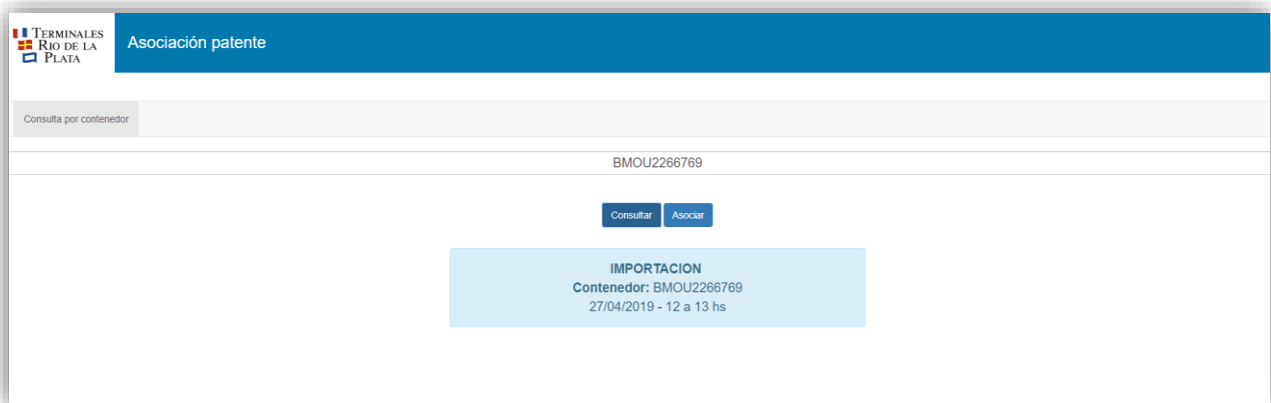
Asociación de patente

Consulta por contenedor

Ingrese el contenedor

Formato de Contenedor incorrecto

Consultar Modificar Patente



TERMINALES RIO DE LA PLATA

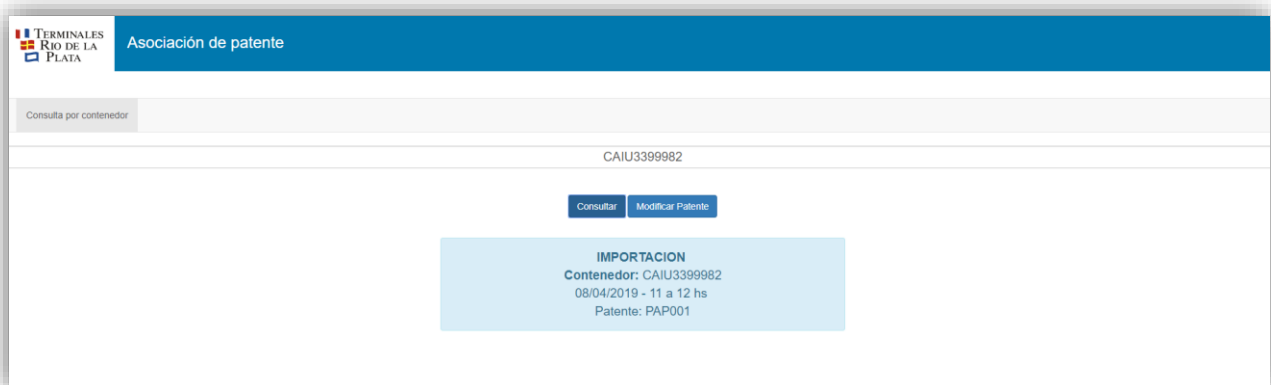
Asociación de patente

Consulta por contenedor

BMOU2266769

Consultar Asociar

IMPORTACION  
Contenedor: BMOU2266769  
27/04/2019 - 12 a 13 hs



TERMINALES RIO DE LA PLATA

Asociación de patente

Consulta por contenedor

CAIU3399982

Consultar Modificar Patente


IMPORTACION  
Contenedor: CAIU3399982  
08/04/2019 - 11 a 12 hs  
Patente: PAP001

Si el contenedor consultado posee ya previamente una patente asignada usted podrá utilizar la funcionalidad “**Modificar Patente**”, de lo contrario usted realizará una asociación (“**Asociar Patente**”).

## ❖ Asociar Patente

Procedemos a asociar la primera patente para el contenedor asignado.

Al hacer clic en el botón **"Asociar"** se abre el siguiente dialogo para ingresar la patente.



Asociación patente

Entorno: TESTING

Consulta por contenedor

Consulta por patente

Movimientos

CMAU7451490

Consultar

Asociar

IMPORTACION

Contenedor: CMAU7451490

15/11/2022 - 19 a 20 hs

Asociar patente

Contenedor

CMAU7451490

Tipo Documento

OTRO

Número Documento

Apellido y nombre de chofer

País del camion

ARGENTINA

Patente de camion

País del acoplado

ARGENTINA

Patente de acoplado

Asociar

Cancelar

## ❖ Modificar Patente

En este caso, el contenedor ya posee una patente asociada y usted desea modificar la asociación.

Al hacer clic en el botón **“Modificar patente”** se abre el siguiente dialogo.



Enormo: TESTING

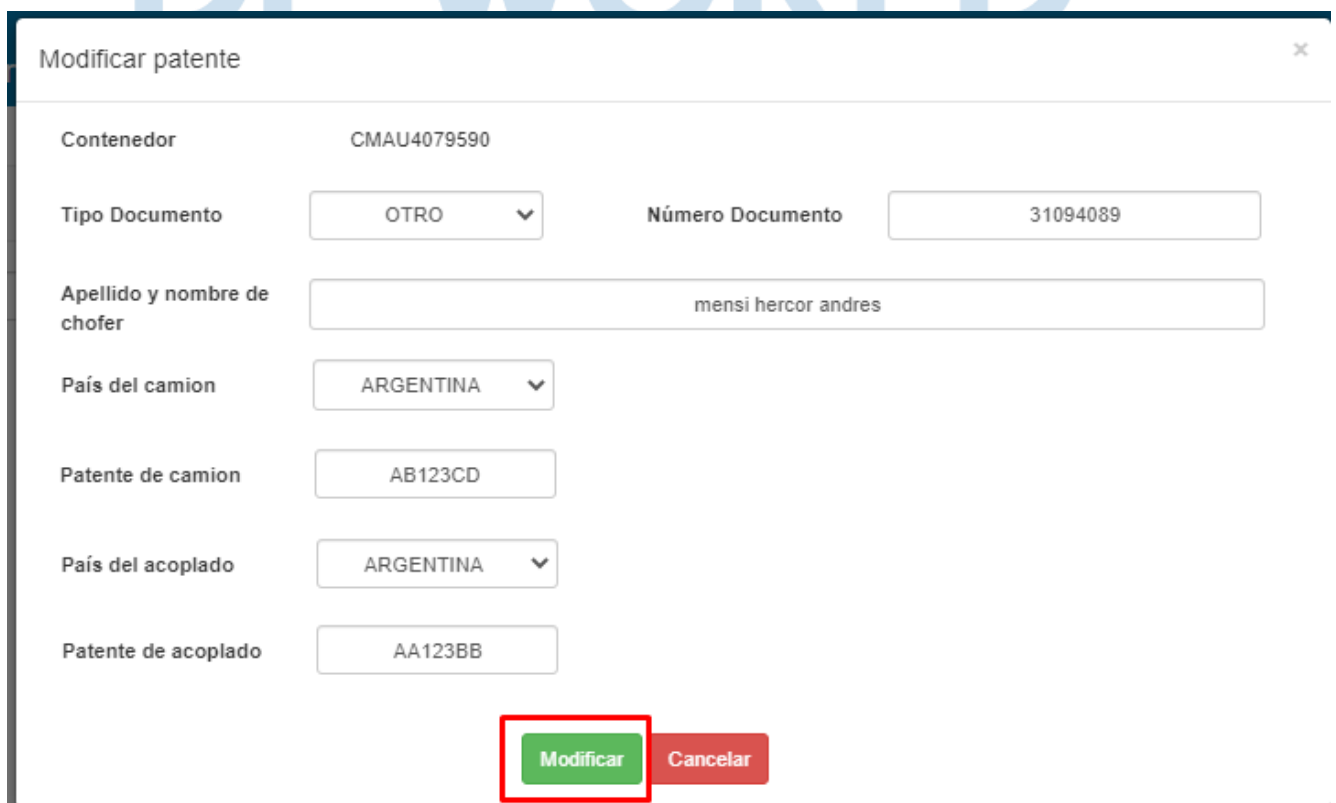
Asociación patente

Consulta por contenedor   Consulta por patente   Movimientos

CMAU4079590

Consultar   **Modificar**

**IMPORTACION**  
 Contenedor: CMAU4079590  
 15/11/2022 - 19 a 20 hs  
 Apellido y Nombre de Chofer: mensi hercor andres  
 Patente Camión: AB123CD  
 Patente Acoplado: AA123BB



Modificar patente

Contenedor: CMAU4079590

Tipo Documento: OTRO   Número Documento: 31094089

Apellido y nombre de chofer: mensi hercor andres

País del camion: ARGENTINA

Patente de camion: AB123CD

País del acoplado: ARGENTINA

Patente de acoplado: AA123BB

**Modificar**   Cancelar

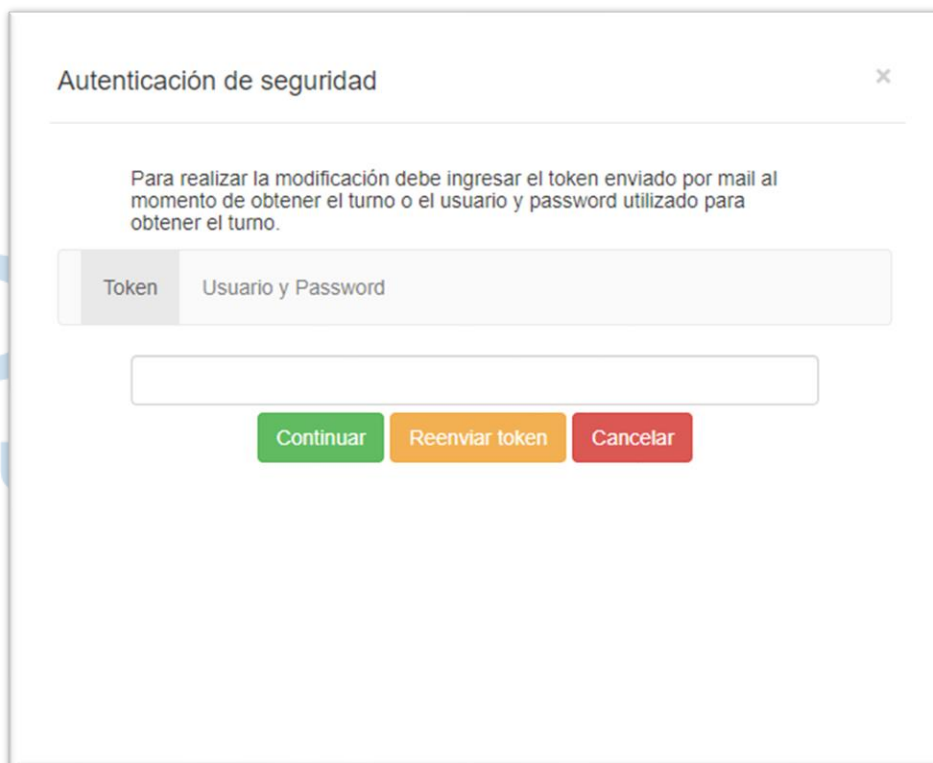
**DP WORLD**   
Buenos Aires

## ❖ Autenticación

Al asociar o modificar la patente asociada el sistema va a solicitar que usted autentique su identidad respecto del cambio que está realizando.

Se proveen 2 métodos de autenticación, usted utilizará el que le resulte más conveniente:

- ✓ Con el token enviado por mail al momento de la coordinación (mail del usuario que sacó el turno)



Autenticación de seguridad

Para realizar la modificación debe ingresar el token enviado por mail al momento de obtener el turno o el usuario y password utilizado para obtener el turno.

Token Usuario y Password

Continuar Reenviar token Cancelar



- ✓ Con el usuario y contraseña del usuario que realizó la coordinación

Autenticación de seguridad

Para realizar la modificación debe ingresar el token enviado por mail al momento de obtener el turno o el usuario y password utilizado para obtener el turno.

Token
Usuario y Password

Usuario

Clave

Continuar
Cancelar

## Buenos Aires

Esta última es la más recomendada, en la mayoría de los casos, quien haya coordinado procederá a asignar la patente. En caso de que no sea así, para que no se comparta el usuario y password que es algo privado, se planteó la primera opción.

**Procedan a compartir el token si otra persona va a realizar esta asociación.**

❖ Confirmación de la asociación / modificación de la patente

Al finalizar la operación, usted recibirá un mensaje como el siguiente (dependiendo de si usted está asociando o modificando)

×

Se ha asociado la patente correctamente

Cerrar

×

Se ha modificado la patente correctamente

Cerrar